

MANUAL DE USUARIO AULA VIRTUAL ROL ESTUDIANTE - 2021



[HTTPS://ACADEMICO.UNIQ.EDU.PE/](https://academico.uniq.edu.pe/)



TABLA DE CONTENIDOS

Objetivos	3
Ingreso a Aula Virtual	4
Pantalla Principal de estudiante	8
Personalizar pagina de Estudiante	9
Presentación del Curso	10
Acceso a video Conferencia	11
Acceso a Cuestionario	13
Presentación de Tarea	15
Participación en Foro	16
Acceso a sesiones grabadas	17
Uso de Glosario	19
Acceso a Bibliografía	20



Objetivo de manual de usuario - Docente

Brindar una guía detallada del uso del aula virtual, plataforma virtual de aprendizaje para el estudiante que la Universidad Nacional Intercultural de Quillabamba con la finalidad de promover el aprendizaje sincrónico y asincrónico, para poder realizar las actividades solicitadas por el docente a cargo del curso y cumplir con la entrega de los recursos digitales tales como documentos (pdf, word, excel, etc), presentaciones (ppt, prezzis, etc), acceso a videos, hipervínculos externos, trabajos de investigación, tareas, exámenes, etc.

Objetivos Específicos

- ❖ Brindar al estudiante, el aprendizaje del manejo y el uso de la plataforma virtual para la gestión de los recursos virtuales en sus respectivas asignaturas y temas académicos.
- ❖ Capacitar al estudiante para poder interactuar con el docente y otros estudiantes dentro del aula virtual y todos los servicios que éste ofrece.
- ❖ Reforzar al estudiante para gestionar la información dentro de la plataforma virtual y poder cumplir con las actividades solicitadas por el docente del curso.

Ingreso a Aula Virtual (aula.uniq.edu.pe)

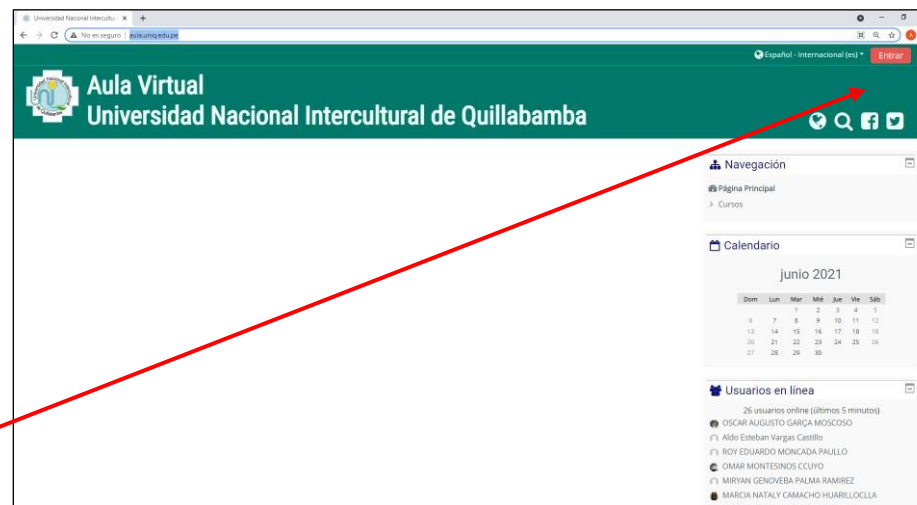
En el navegador de internet (Google Chrome, Mozilla u otro) digitar la dirección web aula.uniq.edu.pe y se podrá observar:

1. Se dirige automáticamente a la pagina principal del Aula Virtual
2. En la parte superior derecha se presenta un botón **ENTRAR**
3. Al presionar el botón aparecerá, la pantalla donde se debe digital Usuario y Contraseña

Ejemplo usuario estudiante:
21102541@uniq.edu.pe


NOTA:

Si el estudiante es nuevo usuario, la plataforma solicitará el cambio de contraseña por seguridad.



Recuperación de Contraseña

De no recordar la contraseña, el usuario debe dirigirse a:
¿Olvido su nombre o contraseña?
Y darle clic!



Nombre de usuario

Contraseña

☐ Recordar nombre de usuario

Acceder

¿Olvidó su nombre de usuario o contraseña?

Las 'Cookies' deben estar habilitadas en su navegador ?



Contraseña olvidada

Aula Virtual
Universidad Nacional Intercultural de Quillabamba

Para reajustar su contraseña, envíe su nombre de usuario o su dirección de correo electrónico. Si podemos encontrarlo en la base de datos, le enviaremos un email con instrucciones para poder acceder de nuevo.

Buscar por nombre de usuario

Nombre de usuario

Buscar

Buscar por dirección email

Dirección de correo

Buscar

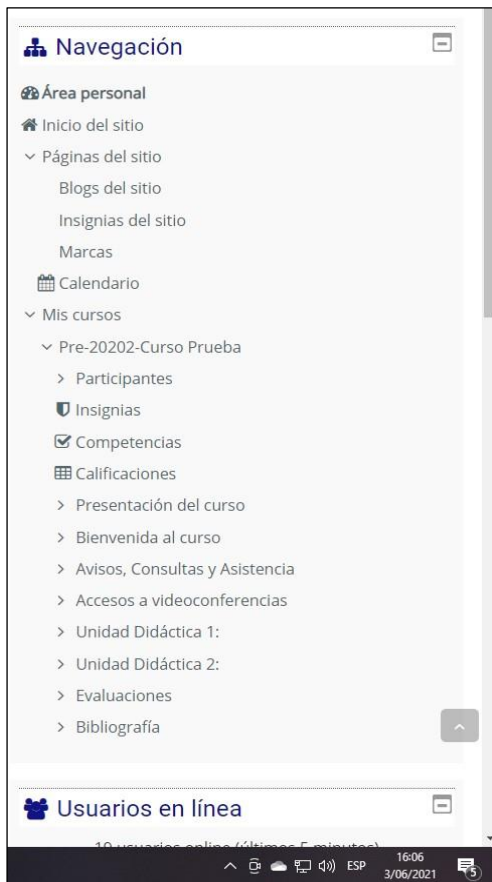
Información:
084 - 282728
El Arenal S/N - Quillabamba
Directorio Electrónico

Coloque el nombre de usuario o en caso contrario su correo electrónico y pulse sobre el botón buscar para poder asignarle un nueva contraseña.

BLOQUE NAVEGACION

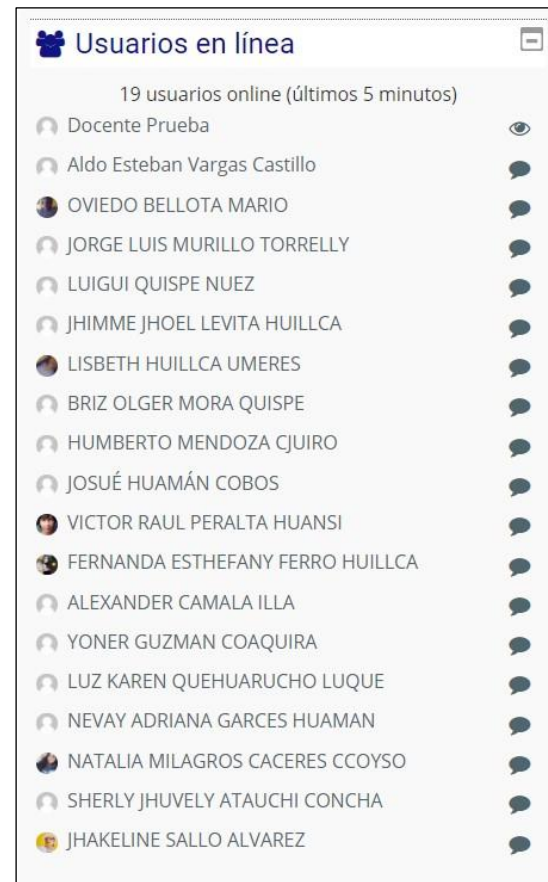
Área Personal:

En este bloque encontrará accesos directos para administrar la información del curso



Usuarios:

En este bloque encontrará los usuarios que se encuentran activos en el curso.

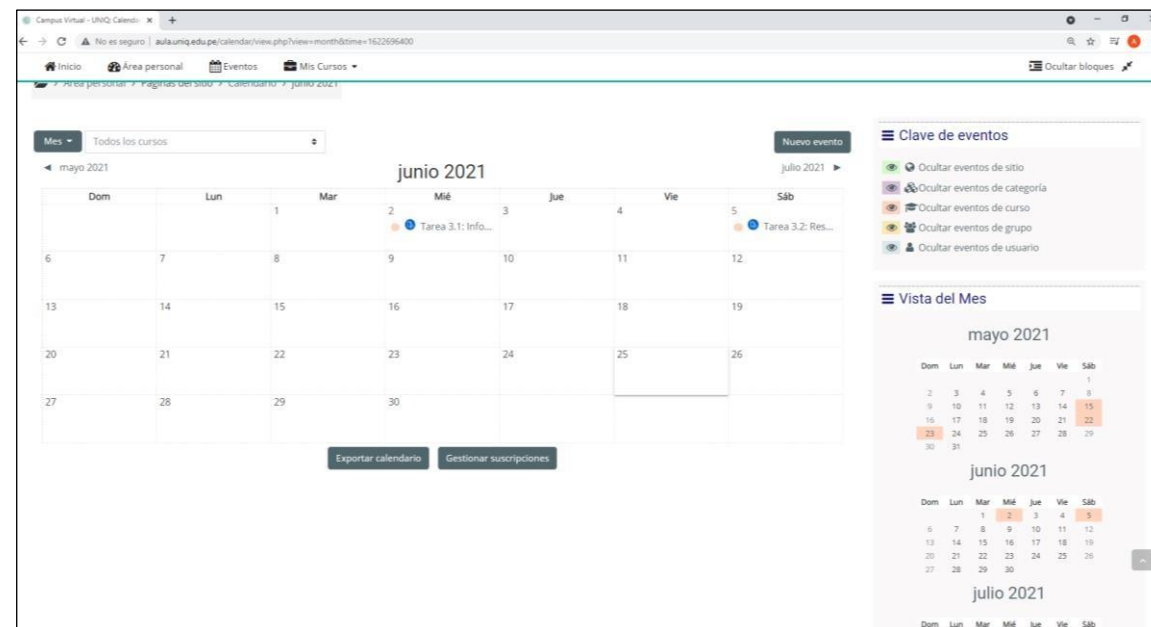
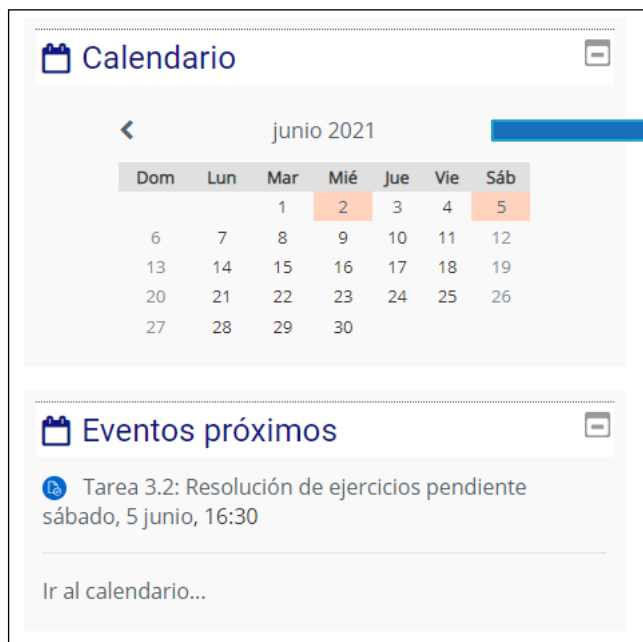


BLOQUE NAVEGACION

Calendario:

En esta opción, se muestran la programación de las diferentes actividades programadas por el docente para el curso.

El estudiante deberá estar pendiente de cada actividad.



PANTALLA PRINCIPAL DE ESTUDIANTE

Área personal

No seguro | aula.uniq.edu.pe/my/

ESTUDIANTE

Aula Virtual
Universidad Nacional Intercultural de Quillabamba

Inicio Área personal Eventos Mis Cursos

Personalizar esta página Ocultar bloques

Cursos accedidos recientemente

1er Semestre de Ingeniería de Alimentos
2021I IA002 ETNOLOGIA-HUILLCA JIMENEZ
Pre-2021I-IA002-ETNOLOGIA-1A

1er Semestre de Ingeniería de Alimentos
2021I IA005 INTERCULTURALIDAD Y DESARROLLO-1A
Pre-2021I-IA005-INTERCULTURALIDAD Y DESARROLLO-1A

1er Semestre de Ingeniería de Alimentos
2021I IA004 METODOS Y TECNICAS DE ESTUDIO-1A
Pre-2021I-IA004-METODOS Y TECNICAS DE ESTUDIO-1A

1er Semestre de Ingeniería de Alimentos
2021I IA003 ECOLOGIA Y MEDIO AMBIENTE-1A
Pre-2021I-IA003-ECOLOGIA Y MEDIO AMBIENTE-1A

Vista general de curso

Todos (a excepción de los eliminados de la vista)

Nombre del curso Tarjeta

Cursos de Ofimática Básica | Ofimática Básica | Ofimática Básica 2021-I
50% completado

Miscelánea | 20202 Curso Prueba William A. Chavez Esp | Pre-20202-Curso Prueba
0% completado

1er Semestre de Ingeniería de Alimentos | 2021I IA001 MATEMATICA I-MARCAVILLAC | Pre-2021I-IA001-MATEMATICA I-1A
19% completado

1er Semestre de Ingeniería de Alimentos | 2021I IA002 ETNOLOGIA-HUILLCA JIMENEZ | Pre-2021I-IA002-ETNOLOGIA-1A
17% completado

Navegación

Área personal

Inicio del sitio

Páginas del sitio

Mis cursos

Pre-20202-Curso Prueba

Pre-2021I-IA001-MATEMATICA I-1A

Pre-2021I-IA002-ETNOLOGIA-1A

Pre-2021I-IA003-ECOLOGIA Y MEDIO AMBIENTE-1A

Pre-2021I-IA004-METODOS Y TECNICAS DE ESTUDIO-1A

Pre-2021I-IA005-INTERCULTURALIDAD Y DESARROLLO-1A

Pre-2021I-IA006-CHECHUA-1A

Ofimática Básica 2021-I

Usuarios en línea

17 usuarios online (últimos 5 minutos)

ARLET ALEJANDRA POLANCO LEON

JOSIAS SALVADOR FIGUEROA AGUIRRE

LUZ KAREN QUEHUARUCHO LUQUE

LEYDI ALEXANDRA OLARTE CALLIUPA

OMAR MAMANI MAMANI

YALBERT QUISPICUSI HUAMN

Cursos accedidos recientemente.

Vista general de los cursos que el estudiante se encuentra matriculado.

NOTA:

El estudiante debe verificar si los cursos están de acuerdo a la constancia de matrícula emitida por la Dirección de Servicios Académicos de la universidad. Caso contrario debe comunicarse con soporte de aula virtual.

PERSONALIZAR PAGINA DE ESTUDIANTE

En esta opción el estudiante podrá personalizar la página.



Para salir de personalización, presionar dejar de personalizar página



- Oculta Bloques de Cursos accedidos.
- Configura bloques, elimina bloques, oculta bloques de cursos accedidos.
- Mueve bloques de cursos accedidos últimamente.

PRESENTACION DEL CURSO

Contenido de curso
ingresado por el docente

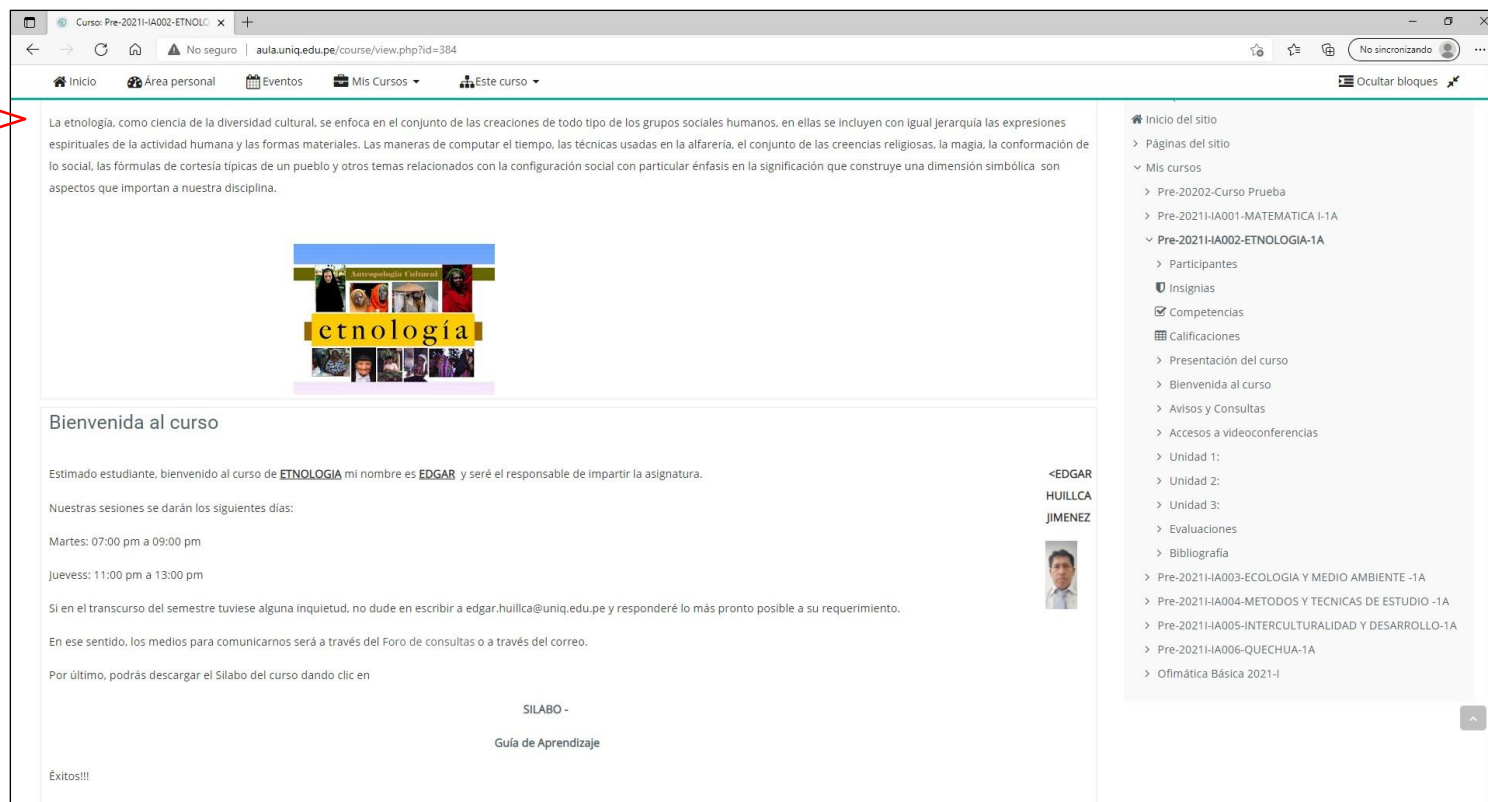
El contenido del curso
consta de:

- Presentación del curso.
- Bienvenida al curso.
- Avisos, consultas y Asistencias.
- Unidades didácticas.
- Evaluaciones.
- Bibliografía.

Cada Unidad Didáctica tiene:

- Temas sesión (agregado por el docente).
- Archivos (de la sesión programada)
- Foro de debate.
- Cuestionario.

En cada curso, el estudiante tendrá todo el material agregado al aula virtual por el docente de acuerdo a la programación académica del mismo.



The screenshot shows a web browser window with the URL aula.uniq.edu.pe/course/view.php?id=384. The page title is 'Curso: Pre-2021-IA002-ETNOLOGIA'. The navigation menu includes 'Inicio', 'Área personal', 'Eventos', 'Mis Cursos', and 'Este curso'. The main content area displays a welcome message from the instructor, Edgar Huillca Jimenez, and a list of course topics. A sidebar on the right contains a list of course materials, including 'Presentación del curso', 'Bienvenida al curso', 'Avisos y Consultas', 'Accesos a videoconferencias', 'Unidad 1', 'Unidad 2', 'Unidad 3', 'Evaluaciones', 'Bibliografía', and 'Ofimática Básica 2021-I'.

La etnología, como ciencia de la diversidad cultural, se enfoca en el conjunto de las creaciones de todo tipo de los grupos sociales humanos, en ellas se incluyen con igual jerarquía las expresiones espirituales de la actividad humana y las formas materiales. Las maneras de computar el tiempo, las técnicas usadas en la alfarería, el conjunto de las creencias religiosas, la magia, la conformación de lo social, las fórmulas de cortesía típicas de un pueblo y otros temas relacionados con la configuración social con particular énfasis en la significación que construye una dimensión simbólica: son aspectos que importan a nuestra disciplina.

etnología

Bienvenida al curso

Estimado estudiante, bienvenido al curso de **ETNOLOGIA** mi nombre es **EDGAR** y seré el responsable de impartir la asignatura.

Nuestras sesiones se darán los siguientes días:

Martes: 07:00 pm a 09:00 pm

Jueves: 11:00 pm a 13:00 pm

Si en el transcurso del semestre tuviese alguna inquietud, no dude en escribir a edgar.huillca@uniq.edu.pe y responderé lo más pronto posible a su requerimiento.

En ese sentido, los medios para comunicarnos será a través del Foro de consultas o a través del correo.

Por último, podrás descargar el Silabo del curso dando clic en

SILABO -

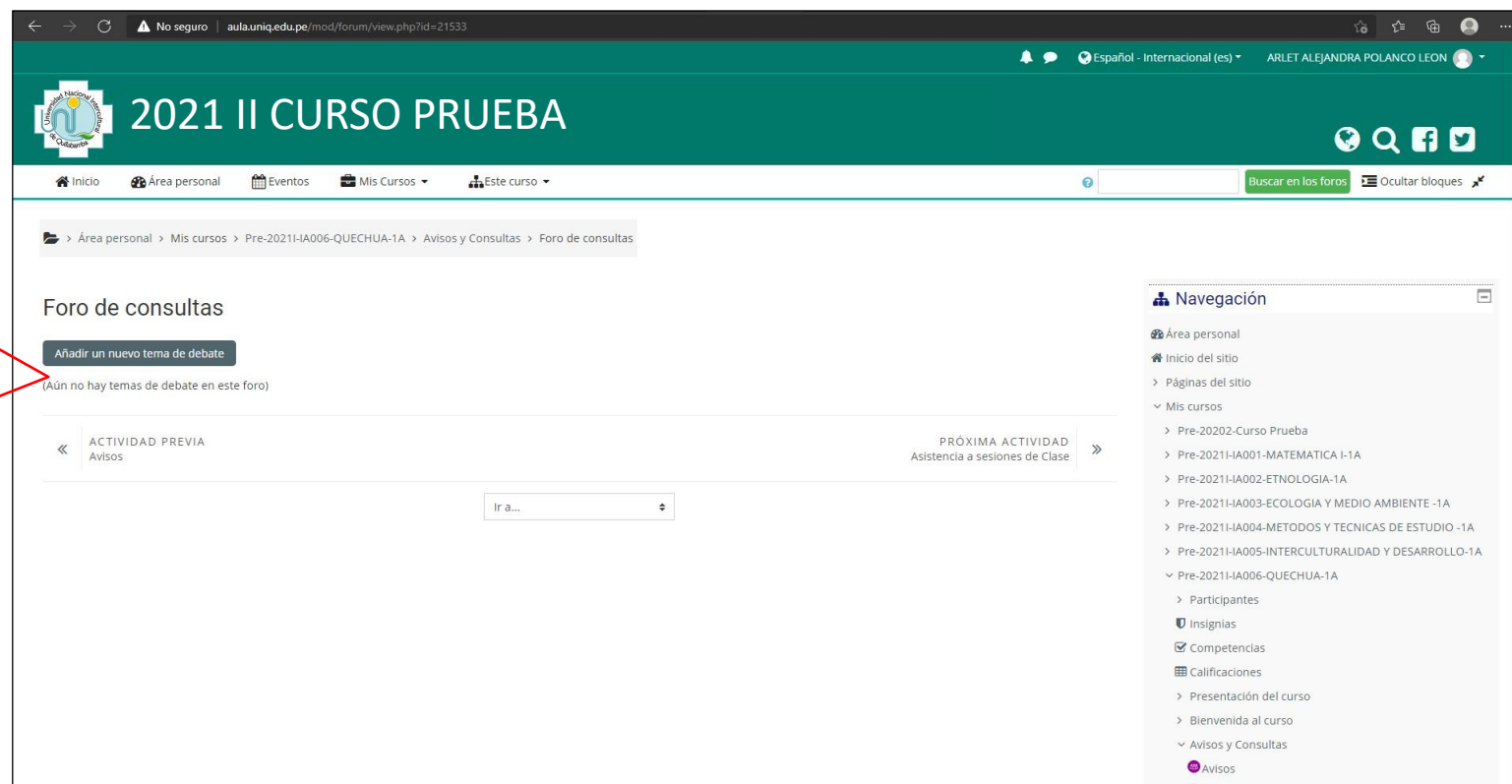
Guía de Aprendizaje

Éxitos!!!

**<EDGAR
HUILLCA
JIMENEZ**

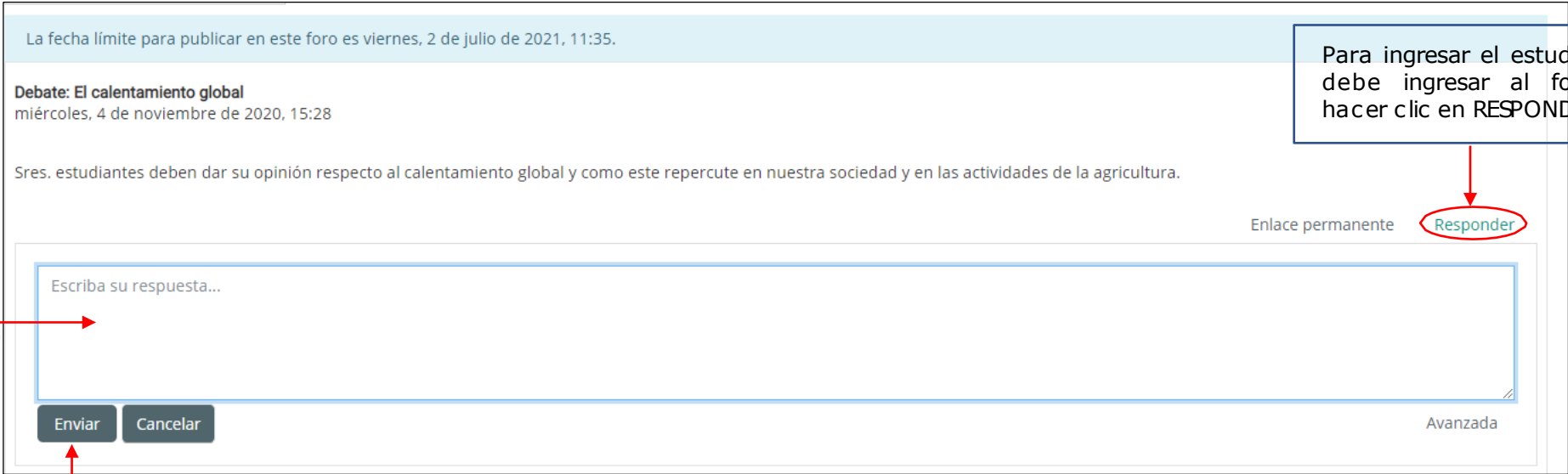
PARTICIPACION EN UN FORO

Para participar en el foro el estudiante debe ingresar al foro del curso, y participar en el foro solicitado. El estudiante deberá participar en el foro de acuerdo a la programación del docente y realizar consultas respecto al curso y todas referidas a ésta.



The screenshot shows a web browser window displaying the forum page of the virtual classroom. The browser's address bar shows the URL `aula.uniq.edu.pe/mod/forum/view.php?id=21533`. The page header is green and features the university logo, the text "2021 II CURSO PRUEBA", and navigation links for Inicio, Área personal, Eventos, Mis Cursos, and Este curso. A search bar and a "Buscar en los foros" button are also present. The main content area is titled "Foro de consultas" and includes a button "Añadir un nuevo tema de debate". Below this, a message states "(Aún no hay temas de debate en este foro)". A navigation sidebar on the right lists various course components, including "Pre-2021-IA006-QUECHUA-1A" which is currently selected. The page also shows a "PRÓXIMA ACTIVIDAD" section with the text "Asistencia a sesiones de Clase".

PARTICIPACION EN FORO



La fecha límite para publicar en este foro es viernes, 2 de julio de 2021, 11:35.

Debate: El calentamiento global
miércoles, 4 de noviembre de 2020, 15:28

Sres. estudiantes deben dar su opinión respecto al calentamiento global y como este repercute en nuestra sociedad y en las actividades de la agricultura.

Enlace permanente [Responder](#)

Debe escribir la respuesta, comentario de acuerdo a lo solicitado por el docente.

1

2

3

Y dar clic en enviar.

Enlace permanente

Responder

Avanzada

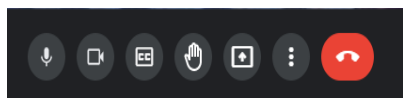
Enviar Cancelar

Escriba su respuesta...

ACCESO A VIDEO CONFERENCIA

Contenido de curso

El estudiante una vez que ya ingresó a la videollamada con google meet, deberá configurar la cámara de video (celular o PC) y el micrófono para poder participar dentro de la reunión.



Opciones video google meet.

Curso: Pre-2021I-IA002-ETNOLC

No seguro | aula.uniq.edu.pe/course/view.php?id=384

Inicio Área personal Eventos Mis Cursos Este curso

Avisos y Consultas

Estimado estudiante, en esta sección podrás encontrar ...

AVISOS

En esta sección se publicará información importante respecto a trabajos, evaluaciones entre otros.

FORO DE CONSULTAS

Escribe aquí tus consultas sobre cualquier asunto del curso, consultas sobre los entregables, asuntos de algún tema y sobre los trabajos de investigación y proyección social en etnología.

Accesos a videoconferencias

Estimado estudiante, para poder acceder a nuestra sesión síncrona, deberá dar clic a

En la siguiente tabla podrá encontrar las grabaciones de cada semana.

GRABACIONES		
Unidad 1	Unidad 2	Unidad 3

GLOSARIO

En esta sección podrás encontrar términos poco conocidos a los que se adjuntarán su significado y estarán disponibles para que puedas entender y ampliar tu vocabulario.

Etnología: Comparación entre las diferentes culturas. Establecimiento de analogías entre culturas con el fin de construir la teoría científica de la antropología.

Etnografía: Descripción de una cultura con pautas científicas, o también descripción científica de una parte de una cultura determinada

Etic: Visión externa o conjunto de generalizaciones acerca de una cultura. Visión que tienen los observadores exteriores de una cultura con la pretensión de que sea objetivable transculturalmente.

Emic: Observación de una cultura desde dentro. Conjunto de normas, valores y creencias que los actores entienden como válidos o deseables.

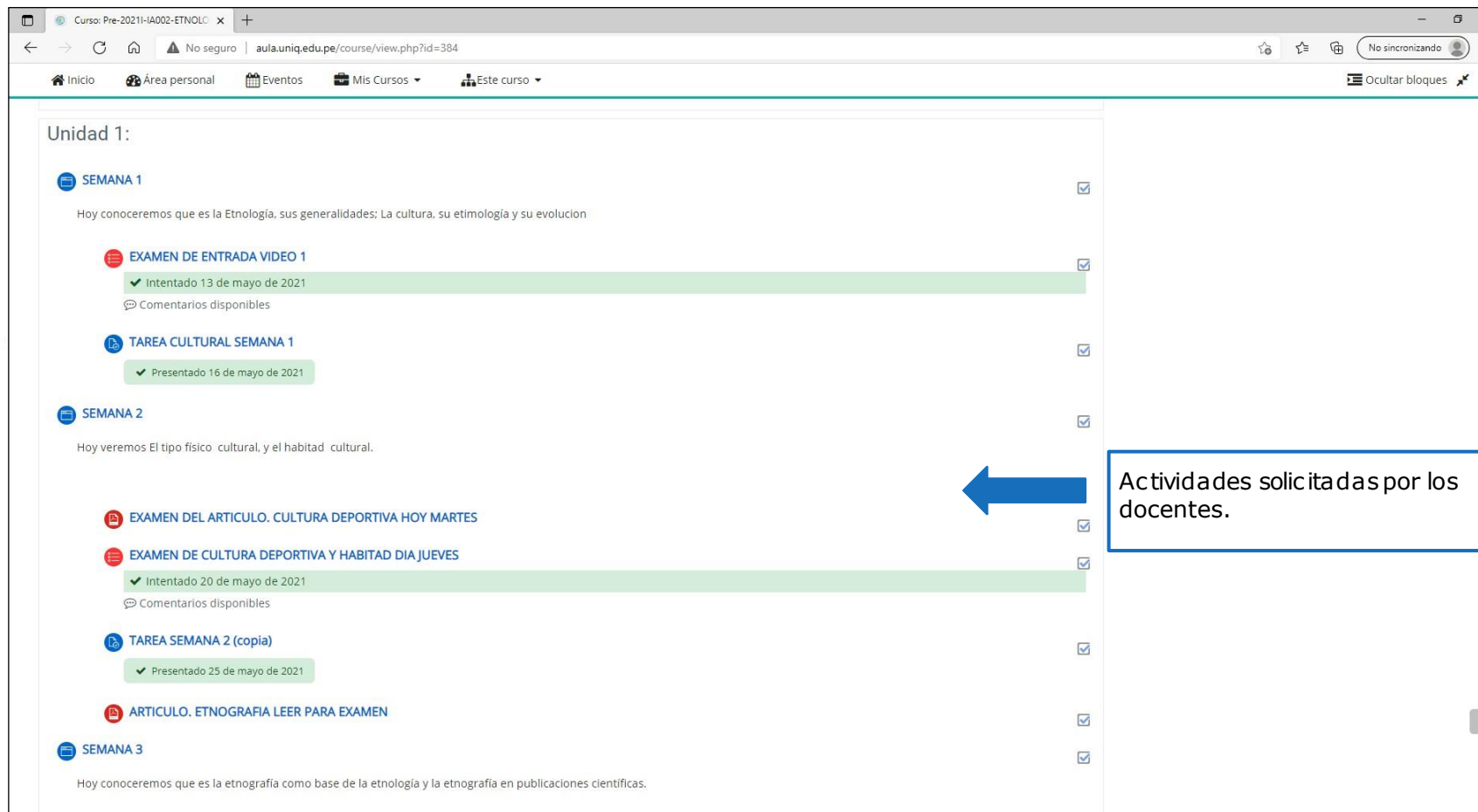
Costumbre: Regla de conducta rutinaria en la interacción de un grupo social.

Cultura: Conjunto de pautas de pensamiento y de conducta que se aprenden y se comparten en el seno de una sociedad.

Hacer clic para acceder a video conferencia

ACCESO PROGRAMACION DE ACTIVIDADES DE DOCENTE

Actividades presentadas por los docentes de acuerdo a programación y material de estudio.



Curso: Pre-2021-IA002-ETNOLC

No seguro | aula.uniq.edu.pe/course/view.php?id=384

Inicio Área personal Eventos Mis Cursos Este curso

Ocultar bloques

Unidad 1:

SEMANA 1

Hoy conoceremos que es la Etnología, sus generalidades; La cultura, su etimología y su evolución

EXAMEN DE ENTRADA VIDEO 1

✓ Intentado 13 de mayo de 2021

Comentarios disponibles

TAREA CULTURAL SEMANA 1

✓ Presentado 16 de mayo de 2021

SEMANA 2

Hoy veremos El tipo físico cultural, y el hábitat cultural.

EXAMEN DEL ARTICULO. CULTURA DEPORTIVA HOY MARTES

EXAMEN DE CULTURA DEPORTIVA Y HABITAD DIA JUEVES

✓ Intentado 20 de mayo de 2021

Comentarios disponibles

TAREA SEMANA 2 (copia)

✓ Presentado 25 de mayo de 2021

ARTICULO. ETNOGRAFIA LEER PARA EXAMEN

SEMANA 3

Hoy conoceremos que es la etnografía como base de la etnología y la etnografía en publicaciones científicas.

Actividades solicitadas por los docentes.

ACCESO A CUESTIONARIO

1

El estudiante debe ingresar al cuestionario

Cuestionario 1 - Unidad 1

Intentos permitidos: 2
Este cuestionario está abierto en miércoles, 30 de junio de 2021, 15:45
Este cuestionario se cerrará el miércoles, 30 de junio de 2021, 16:45
Límite de tiempo: 20 minutos
Método de calificación: Calificación más alta
Intentos: 92

Resumen de sus intentos previos

Intento	Estado	Puntos / 5,00	Calificación / 20,00	Revisión
Vista previa	Finalizado Enviado: miércoles, 30 de junio de 2021, 15:47	Sin calificar aún	Sin calificar aún	No permitido

Calificación más alta: Sin calificar aún / 20,00.

Dar clic → **Previsualizar el cuestionario ahora**



20202 Curso Prueba

Inicio Área personal Eventos Mis Cursos Este curso

Área personal > Mis cursos > Pre-20202-Curso Prueba > Unidad Didáctica 1: > Cuestionario 1 - Unidad 1 > Vista previa

Puede previsualizar este cuestionario, pero si éste fuera un intento real, podría ser bloqueado debido a:

Este cuestionario no está disponible en este momento

Pregunta 2
Sin responder aún
Puntaje como 1,00
T. Marcar pregunta
Editar pregunta

¿Quién descubrió América?
Seleccione una:
☐ a. Cristóbal Colón.
☐ b. Hernán Cortés.
☐ c. Francisco Pizarro.
☐ d. Ninguna de las anteriores.

Navegación por el cuestionario
1 2 3 4 5
Terminar intento...
Tiempo restante 0:19:38
Comenzar una nueva previsualización

Navegación
Área personal
Inicio del sitio
Páginas del sitio
Mis cursos
Pre-20202-Curso Prueba

Siguiente página

2

Resolviendo cuestionario. Se debe dar "siguiente" hasta terminar el intento.

3


Al finalizar el cuestionario, presionar el botón: "enviar todo y terminar"


Cuestionario 1 - Unidad 1
Resumen del intento

Pregunta	Estado
1	Respuesta guardada
2	Respuesta guardada
3	Respuesta guardada
4	Respuesta guardada
5	Respuesta guardada


Enviar todo y terminar


CALIFICACION DE CUESTIONARIOS


 **Practica calificada 3.1**

 Not open

Debido 5 de julio de 2021

 Comentarios disponibles

 **Practica calificada 3.2 - Variables angulares**

 Expired

Debido 9 de junio de 2021

1

Los cuestionarios estarán abiertos de acuerdo a la programación asignada por el docente. El estudiante apreciara en el curso la practica, examen u otro (cuestionario) en el curso correspondiente.

Resumen de sus intentos previos

Intento	Estado	Puntos / 5,00	Calificación / 20,00	Revisión
1	Finalizado Enviado: lunes, 7 de junio de 2021, 22:13	0,00	0,00	Revisión

Calificación más alta: 0,00 / 20,00.

Reintentar el cuestionario

2

Intentar o reintentar cuestionario de acuerdo a los intentos realizados por el estudiante.

CALIFICACION DE CUESTIONARIOS

Comenzar intento ✕

Tiempo limite

El cuestionario tiene un tiempo límite de 10 minutos. Luego de iniciar, el tiempo empezará a contar y no podrá pausarse. Debe finalizarlo antes de que el tiempo termine. ¿Seguro que desea empezar ahora?

Comenzar intento **Cancelar**

3

Pantalla emergente para el intento del examen de estudiante, indica tiempo limite para realizar la practica, examen otro.

Pregunta 1
Sin responder aún
Puntúa como 1,00
🚩 Marcar pregunta

¿Cuál es la capital de Hungría?

Seleccione una:

☐ Praga
☐ Budapest
☐ Estambul
☐ Viena

Resolución de preguntas de opción múltiple.

Pregunta 2
Sin responder aún
Puntúa como 1,00
🚩 Marcar pregunta

El resultado de realizar la operación $9 \times 9 = 99$, es:

Seleccione una:

☐ Verdadero
☒ Falso

Página anterior **Siguiente página**

≡ Navegación por el cuestionario

1 2 3 4 5

Terminar intento...

Tiempo restante 0:08:57

4

Resolución de preguntas V o F.

CALIFICACION DE CUESTIONARIOS

Pregunta 3

Sin responder aún

Puntúa como 1,00

🚩 Marcar pregunta

¿Empareje cada país con su capital?

Japón

Tokio

Canada

Ottawa

Perú

Lima

Resolución de preguntas Emparejamiento.

≡ Navegación por el cuestionario

1

2

3

4

5

Terminar intento...

Tiempo restante 0:08:11

Pregunta 4

Sin responder aún

Puntúa como 1,00

🚩 Marcar pregunta

La ciudad donde nació Jesús es:

Respuesta:

Resolución de preguntas Respuesta corta

≡ Navegación por el cuestionario

1

2

3

4

5

Terminar intento...

Tiempo restante 0:07:32

5

Página anterior

Siguiente página

Dar siguiente para pasar a la siguiente pagina.

Pregunta 5

Sin responder aún

Puntúa como 1,00

🚩 Marcar pregunta

El valor de Pi, es:

Respuesta:

≡ Navegación por el cuestionario

1

2

3

4

5

Terminar intento...

Tiempo restante 0:06:54

Página anterior

Terminar intento...

Terminar el intento, para finalización de la prueba.

CALIFICACION DE CUESTIONARIOS

Practica calificada 3.1

Resumen del intento

Pregunta	Estatus
1	Respuesta guardada
2	Respuesta guardada
3	Respuesta guardada
4	Respuesta guardada
5	Respuesta incompleta

[Volver al intento](#)

Tiempo restante 0:06:20

Este intento debe ser presentado el lunes, 5 de julio de 2021, 10:40.

[Enviar todo y terminar](#)

Enviartodo y Terminar.

Navegación por el cuestionario

1 2 3 4 5

Terminar intento...

Confirmación

Una vez que haga el envío, no podrá cambiar sus respuestas de este intento de resolver el cuestionario..

[Enviar todo y terminar](#) [Cancelar](#)

6

Clic en "Enviar todo y Terminar"

CALIFICACION DE CUESTIONARIOS

Comenzado el: lunes, 5 de julio de 2021, 10:30

Estado: Finalizado

Finalizado en: lunes, 5 de julio de 2021, 10:35

Tiempo empleado: 4 minutos 25 segundos

Puntos: 3,90/5,00

Calificación: 15,60 de 20,00 (78%)

Pregunta 1

Finalizado

Puntuación: 1,00 sobre 1,00

1ª Marcar pregunta

¿Cuál es la capital de Hungría?

Seleccione una:

☐ Praga

☒ Budapest

☐ Estambul

☐ Viena

Pregunta 2

Finalizado

Puntuación: 1,00 sobre 1,00

1ª Marcar pregunta

El resultado de realizar la operación $9+9 = 99$, es:

Seleccione una:

☐ Verdadero

☒ Falso

Pregunta 3

Finalizado

Puntuación: 1,00 sobre 1,00

1ª Marcar pregunta

¿Empareje cada país con su capital?

Japón

Canadá

Perú

Pregunta 4

Finalizado

Puntuación: 0,00 sobre 1,00

1ª Marcar pregunta

La ciudad donde nació Jesús es:

Respuesta:

Pregunta 5

Finalizado

Puntuación: 0,90 sobre 1,00

1ª Marcar pregunta

El valor de P_1 es:

Respuesta:

Navegación por el cuestionario

1 2 3 4 5

Mostrar una página cada vez

Finalizar revisión

Pantalla final de respuestas correctas e incorrectas.

Clic en "Finalizar Revisión"

Practica calificada 3.1

En la siguiente práctica se va considerar los temas de :

- Variables.
- Análisis de resultados.

Intentos permitidos: 2

Este cuestionario está abierto en lunes, 5 de julio de 2021, 10:30

Este cuestionario se cerrará el lunes, 5 de julio de 2021, 11:30

Límite de tiempo: 10 minutos

Método de calificación: Calificación más alta

Resumen de sus intentos previos

Intento	Estado	Puntos / 5,00	Calificación / 20,00	Revisión
1	Finalizado Enviado: lunes, 7 de junio de 2021, 22:13	0,00	0,00	Revisión
2	Finalizado Enviado: lunes, 5 de julio de 2021, 10:35	3,90	15,60	Revisión

Su calificación final en este cuestionario es 15,60/20,00.

No se permiten más intentos

[Volver al curso](#)

Muestra calificación obtenida por el estudiante y el numero de intentos.

7

PRESENTACION DE TAREA

1

Ingresar a la tarea solicitada.

Tarea 3.5: Informe de investigación

! No intentado

Debido 3 de julio de 2021

Realice un informe detallado respecto al comportamiento ético en nuestra sociedad, en organizaciones gubernamentales.

Presentar:

1. Carátula.
2. Índice.
3. Contenido del informe.
4. Conclusiones
5. Se va tomar en cuenta anexos e imágenes.

Los archivos deben ser en word o pdf



2

Tarea 3.5: Informe de investigación

Realice un informe detallado respecto al comportamiento ético en nuestra sociedad, en organizaciones gubernamentales.

Presentar:

1. Carátula.
2. Índice.
3. Contenido del informe.
4. Conclusiones
5. Se va tomar en cuenta anexos e imágenes.

Los archivos deben ser en word o pdf

Estado de la entrega

Estado de la entrega	No entregado
Estado de la calificación	Sin calificar
Fecha de entrega	sábado, 3 de julio de 2021, 12:15
Tiempo restante	23 horas 58 minutos
Última modificación	-
Comentarios de la entrega	Comentarios (0)

Agregar entrega



Para agregar la TAREA, el estudiante debe hacer clic en AGREGAR ENTREGA



3

El estudiante podrá cargar el archivo arrastrando el archivo desde el lugar de almacenamiento al cuadro de entrega.

Tarea 3.5: Informe de investigación

Realice un informe detallado respecto al comportamiento ético en nuestra sociedad, en organizaciones gubernamentales.

Presentar:

1. Carátula.
2. Índice.
3. Contenido del informe.
4. Conclusiones
5. Se va tomar en cuenta anexos e imágenes.

Los archivos deben ser en word o pdf

Archivos enviados

Tamaño máximo de archivo: 20MB, número máximo de archivos: 2

Archivos

PMBOK Guid...

Tipos de archivo aceptados:

Archivos de documentos: doc, docx, epub, gif, xls, xlsx, ppt, pdf, rtf

documento PDF .pdf

documento Word .doc

Documento Word 2007 .docx

Guardar cambios Cancelar

Guardar Cambios.

Dentro de la actividad se aprecia la estructura del trabajo que debe realizar el estudiante así como el tipo de documento debe presentar (Word, pdf u otro)

PRESENTACION DE TAREA

4

El estudiante podrá visualizar la tarea entregada.

Tarea 3.5: Informe de investigación

Realice un informe detallado respecto al comportamiento ético en nuestra sociedad, en organizaciones gubernamentales.

Presentar:

1. Carátula.
2. Índice.
3. Contenido del informe.
4. Conclusiones
5. Se va tomar en cuenta anexos e imágenes.

Los archivos deben ser en word o pdf

Estado de la entrega

Estado de la entrega	Enviado para calificar	
Estado de la calificación	Sin calificar	
Fecha de entrega	sábado, 3 de julio de 2021, 12:15	
Tiempo restante	23 horas 48 minutos	
Última modificación	viernes, 2 de julio de 2021, 12:26	
Archivos enviados	 PMBOK Guide 5th Ed Español.pdf 2 de julio de 2021, 12:26	
Comentarios de la entrega	▶ Comentarios (0)	

[Editar entrega](#)[Borrar entrega](#)

El estudiante podrá editar la tarea dentro del periodo programado por el docente. Pasado el periodo de entrega el estudiante no podrá modificar su tarea, ni entregar su tarea.

ACCESO A GRABACIONES DE SESIONES

Inicio Área personal Eventos Mis Cursos Este curso

Accesos a videoconferencias

Estimado estudiante, para poder acceder a nuestra sesión síncrona, deberá dar clic a

Acceso a la Videoconferencia

En la siguiente tabla podrá encontrar las grabaciones de cada semana.

GRABACIONES		
Unidad 1	Unidad 2	Unidad 3
CLASES VIRTUALES		
Glosario		

Unidad 1:

- [Tema 1: Introducción ...](#)
- [Examen de entrada](#)
No intentado
- [Espacio para compartir](#)
- [TAREA N° 01.](#)
No presentado
- [TAREA N° 02](#)
No presentado



Estimado estudiante, le habito esta carpeta para que puedas reportar el trabajo de la ley 29735



El estudiante podrá acceder a los recursos y actividades programados por el docente.

El estudiante podrá acceder a las "GRABACIONES" de clases en el cuadro siguiente ya vinculado por el docente.



ACCESO A GRABACIONES

El estudiante podrá ver las clases grabadas en los enlaces relacionados que pueden estar vinculadas en un texto y de acuerdo al recurso o actividad del docente.

 Video Conferencia 



 MODULO 1 

Fundamentos de edición de textos: Un procesador de textos es un programa que ayuda al usuario a realizar documentos, ofreciéndole, entre otras cosas la posibilidad de elegir un determinado tipo, tamaño de letra, alineado, interlineado, etc.

 MODULO 2 



Algunos documentos mejoran mucho cuando incluyen diagramas, tablas o imágenes, ya que estos elementos aportan variedad al texto y suelen transmitir la información de forma más directa que las palabras. Sobre todo, los artículos académicos suelen incluir un índice llamado tabla de ilustraciones al final del documento.

Clase GRABADA

 MODULO 3 

Agregando herramientas a nuestra edición de textos y correspondencia.

Clase GRABADA

 Examen Modulo Microsoft Word Básico 

! Debido 2 de junio de 2021

32 de 78 Enviados

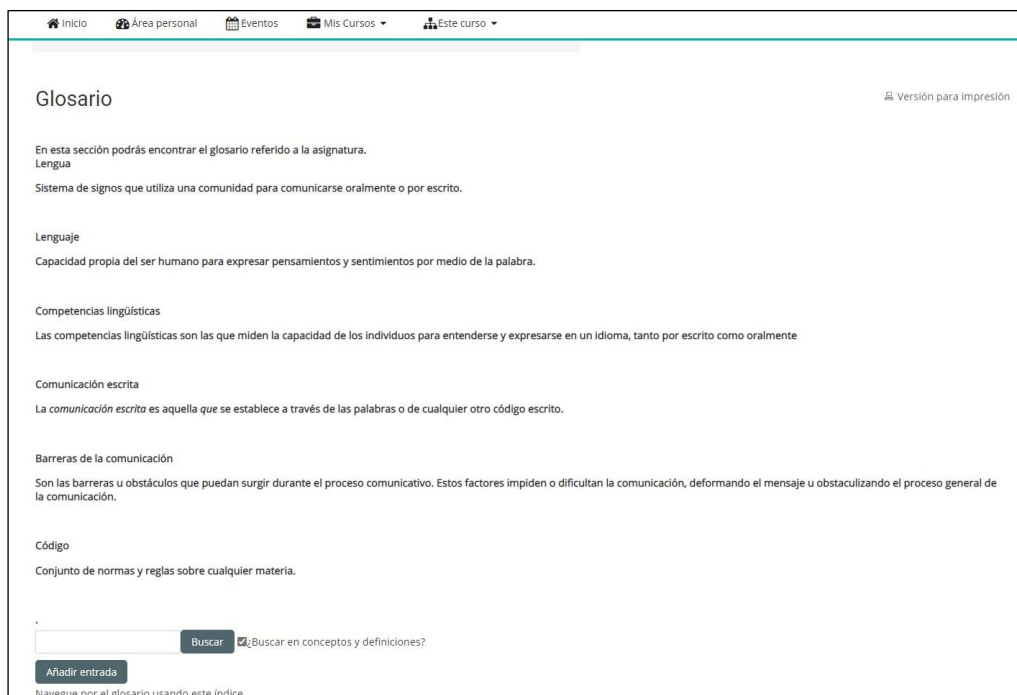
Este examen se realizara de acuerdo a las pautas indicadas en el archivo pdf. El texto se brinda en el documento .txt adjuntado.

La prueba tiene una duracion de 1 hora, desde las 15:30 - 16:30 horas, y debe ser entregada en formato pdf.

El nombre del archivo debe ser de acuerdo al ejemplo: Aldo E. Vargas Castillo.pdf

USO DEL GLOSARIO

El estudiante podrá acceder al glosario del curso correspondiente.



Glosario Versión para impresión

En esta sección podrás encontrar el glosario referido a la asignatura.

Lengua
Sistema de signos que utiliza una comunidad para comunicarse oralmente o por escrito.

Lenguaje
Capacidad propia del ser humano para expresar pensamientos y sentimientos por medio de la palabra.

Competencias lingüísticas
Las competencias lingüísticas son las que miden la capacidad de los individuos para entenderse y expresarse en un idioma, tanto por escrito como oralmente.

Comunicación escrita
La comunicación escrita es aquella que se establece a través de las palabras o de cualquier otro código escrito.

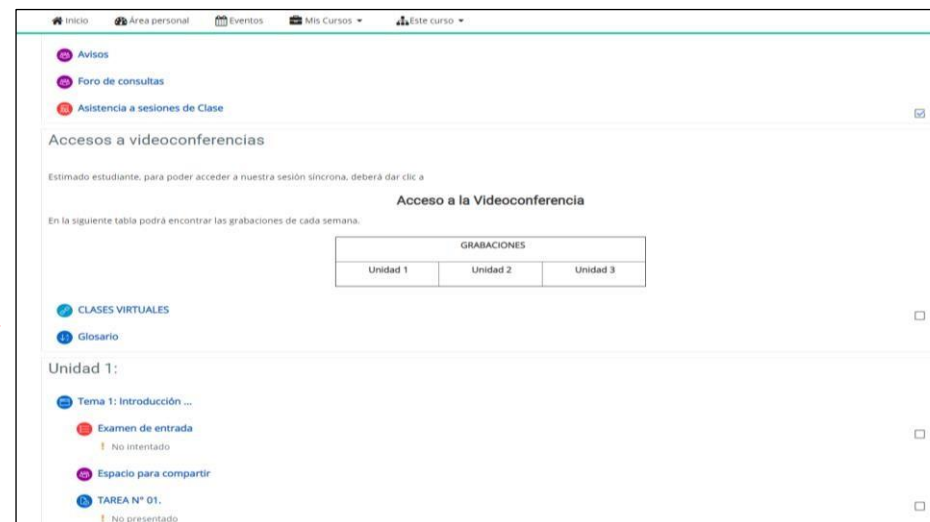
Barreras de la comunicación
Son las barreras u obstáculos que puedan surgir durante el proceso comunicativo. Estos factores impiden o dificultan la comunicación, deformando el mensaje u obstaculizando el proceso general de la comunicación.

Código
Conjunto de normas y reglas sobre cualquier materia.

Buscar Buscar en conceptos y definiciones?

Añadir entrada

Navegue por el glosario usando este índice.



Accesos a videoconferencias

Estimado estudiante, para poder acceder a nuestra sesión sincrónica, deberá dar clic a

Acceso a la Videoconferencia

En la siguiente tabla podrá encontrar las grabaciones de cada semana.

GRABACIONES		
Unidad 1	Unidad 2	Unidad 3

CLASES VIRTUALES

Glosario

Unidad 1:

Tema 1: Introducción ...

Examen de entrada
No intentado

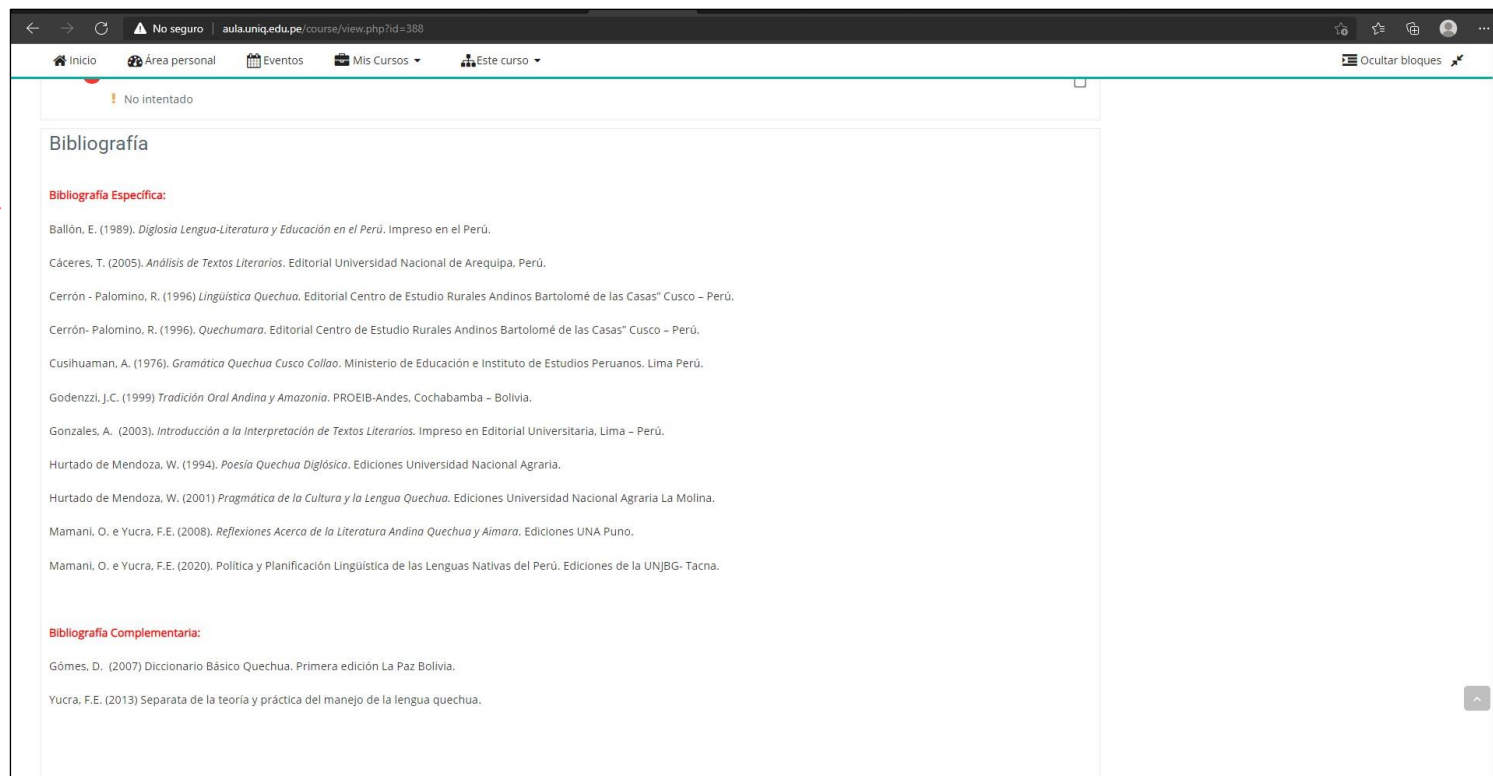
Espacio para compartir

TAREA N° 01.
No presentado

Ejemplo:
Glosario indicado por el docente.

ACCESO A BIBLIOGRAFIA

El estudiante podrá acceder a la bibliografía brindada por el docente.
Para su propia revisión y el reforzamiento de su aprendizaje



The screenshot displays a web browser window with the URL aula.uniq.edu.pe/course/view.php?id=388. The page title is "Bibliografía". It lists two sections of references:

Bibliografía Específica:

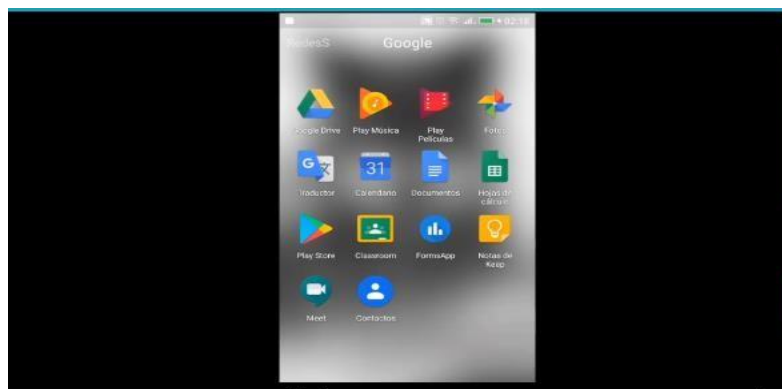
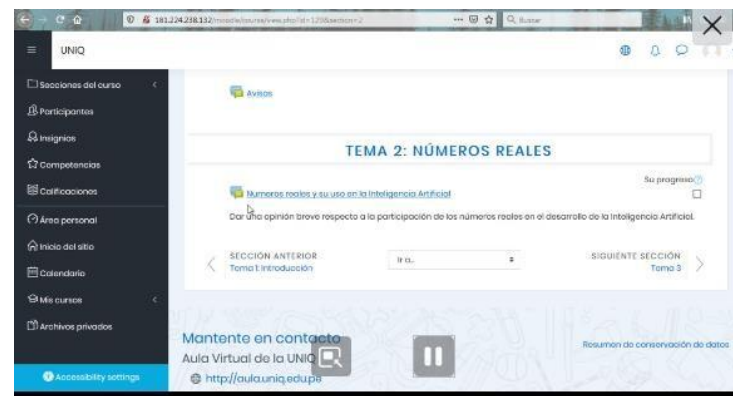
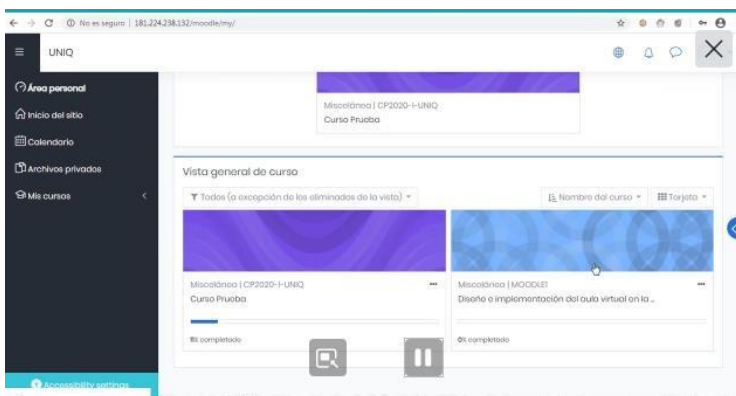
- Ballón, E. (1989). *Diglosia Lengua-Literatura y Educación en el Perú*. Impreso en el Perú.
- Cáceres, T. (2005). *Análisis de Textos Literarios*. Editorial Universidad Nacional de Arequipa, Perú.
- Cerrón - Palomino, R. (1996) *Linguística Quechua*. Editorial Centro de Estudio Rurales Andinos Bartolomé de las Casas" Cusco – Perú.
- Cerrón- Palomino, R. (1996). *Quechumara*. Editorial Centro de Estudio Rurales Andinos Bartolomé de las Casas" Cusco – Perú.
- Cusihuaman, A. (1976). *Gramática Quechua Cusco Collao*. Ministerio de Educación e Instituto de Estudios Peruanos, Lima Perú.
- Godenzzi, J.C. (1999) *Tradición Oral Andina y Amazonia*. PROEIB-Andes, Cochabamba – Bolivia.
- Gonzales, A. (2003). *Introducción a la Interpretación de Textos Literarios*. Impreso en Editorial Universitaria, Lima – Perú.
- Hurtado de Mendoza, W. (1994). *Poesía Quechua Diglósica*. Ediciones Universidad Nacional Agraria.
- Hurtado de Mendoza, W. (2001) *Pragmática de la Cultura y la Lengua Quechua*. Ediciones Universidad Nacional Agraria La Molina.
- Mamani, O. e Yucra, F.E. (2008). *Reflexiones Acerca de la Literatura Andina Quechua y Aymara*. Ediciones UNA Puno.
- Mamani, O. e Yucra, F.E. (2020). *Política y Planificación Lingüística de las Lenguas Nativas del Perú*. Ediciones de la UNJBG- Tacna.

Bibliografía Complementaria:

- Gómez, D. (2007) *Diccionario Básico Quechua*. Primera edición La Paz Bolivia.
- Yucra, F.E. (2013) *Separata de la teoría y práctica del manejo de la lengua quechua*.

ACCESO A VIDEO TUTORIALES

<https://academico.uniq.edu.pe/tutoriales>





**PARA CUALQUIER CONSULTA COMUNICARSE CON SOPORTE DE
AULA VIRTUAL:**

avargas@uniq.edu.pe

fpilco@uniq.edu.pe

